

MANUAL DE PROCEDIMIENTO
DECLARACIÓN MEDIANTE FORMULARIO EN PANTALLA
F3325

ÍNDICE

Paso 1 Ingreso al menú de declaraciones juradas.	3
Paso 2 Selección de la DJ a declarar.....	4
Paso 3 Selección de la opción de enviar declaración.....	5
Paso 4 Autenticación.....	6
Paso 5. Selección de periodo tributario y forma de presentación.....	7
Paso 6. Selección de el medio de presentación.....	9
Paso 7. Llenado de sección 1.....	10
Paso 8. Llenado de sección 2.....	11
8.1 Ingreso.....	11
8.2 Modificar	16
8.3 Eliminar	19
Paso 9. Validación y envío de la declaración.....	21
Paso 10. Finalización del envío.....	24

MANUAL DE FORMULARIO EN PANTALLA F3325

El siguiente manual detalla las acciones necesarias para el llenado del formulario en pantalla del F3325.

Paso 1 Ingreso al menú de declaraciones juradas.

Desde la página www.sii.cl presione declaraciones juradas para acceder al menú.

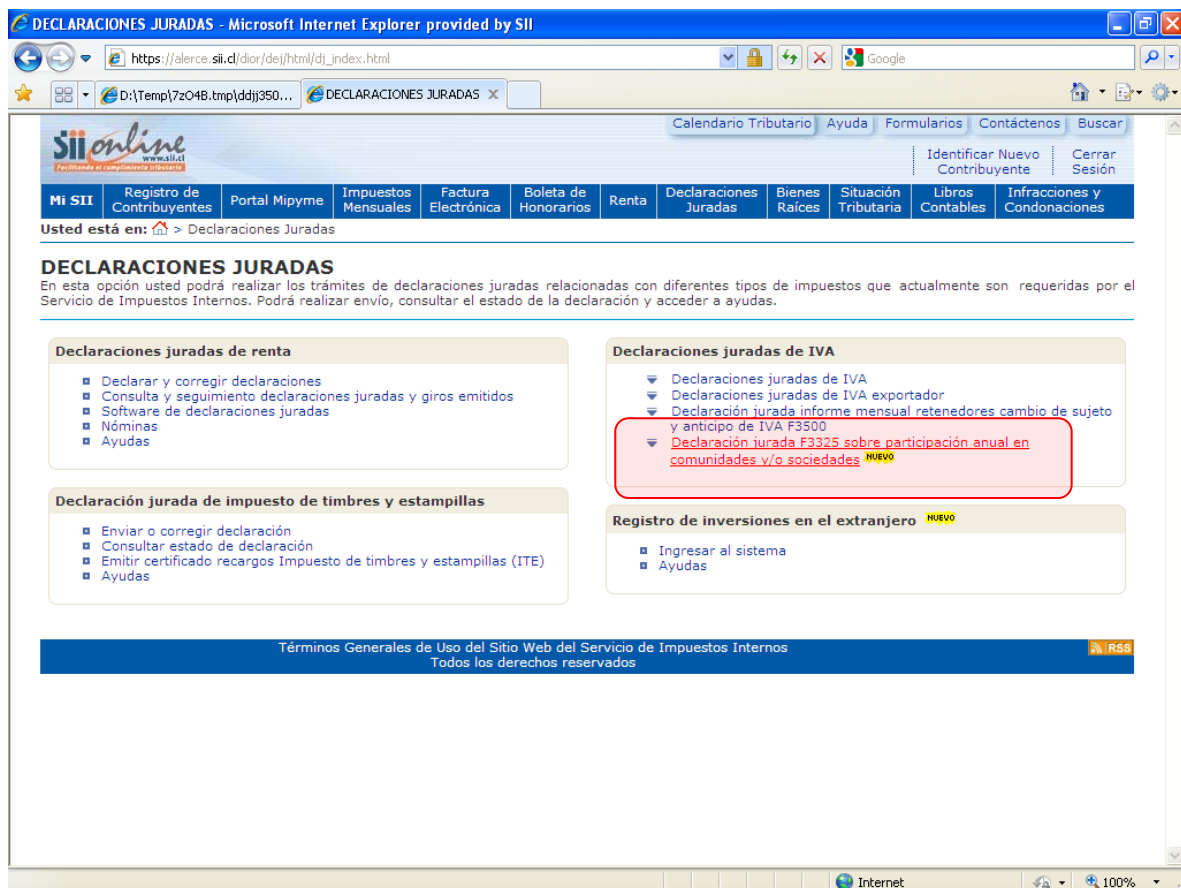
En la siguiente imagen se muestra el lugar indicado resaltado por el rectángulo de color rojo.



Paso 2 Selección de la DJ a declarar.

Desde la página de declaraciones juradas presione el link [Declaración jurada F3325 sobre participación anual en comunidades y/o sociedades](#).

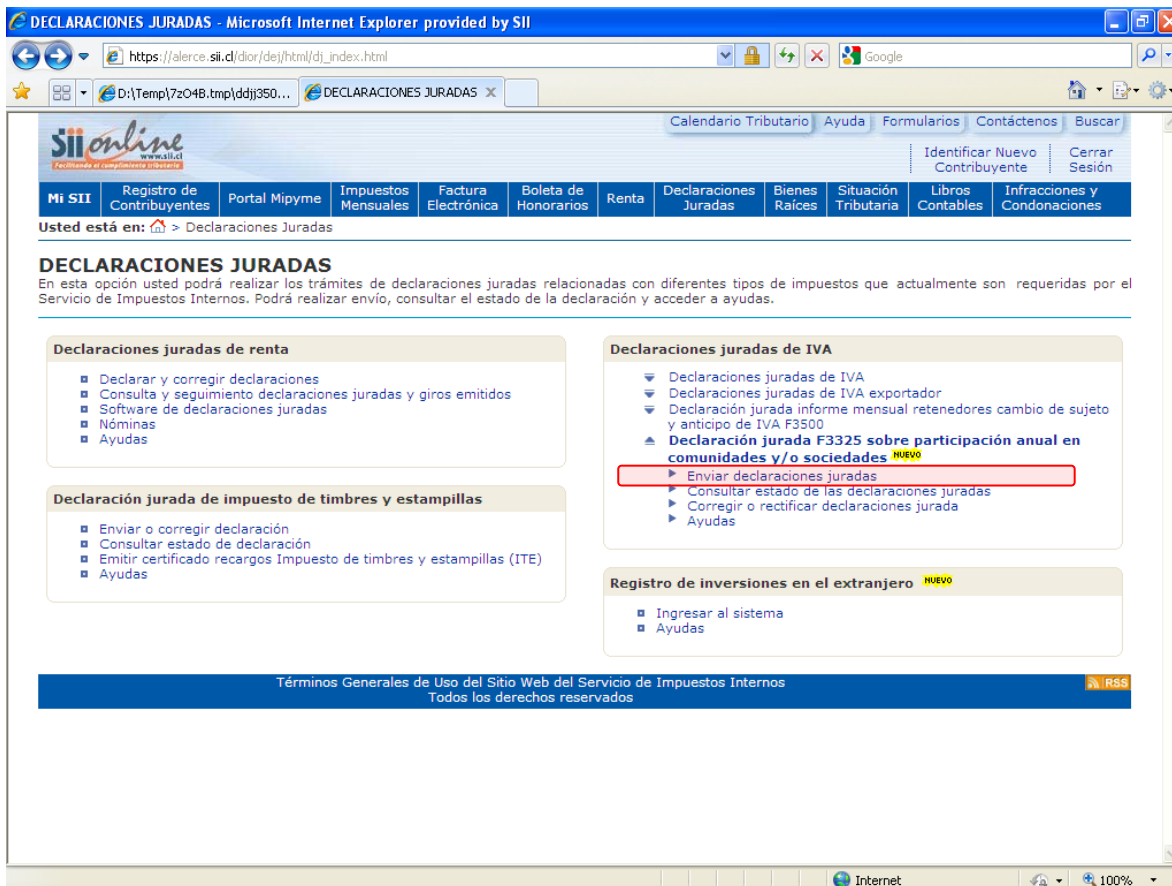
En la siguiente imagen se muestra el lugar indicado resaltado por el rectángulo de color rojo.



Paso 3 Selección de la opción de enviar declaración.

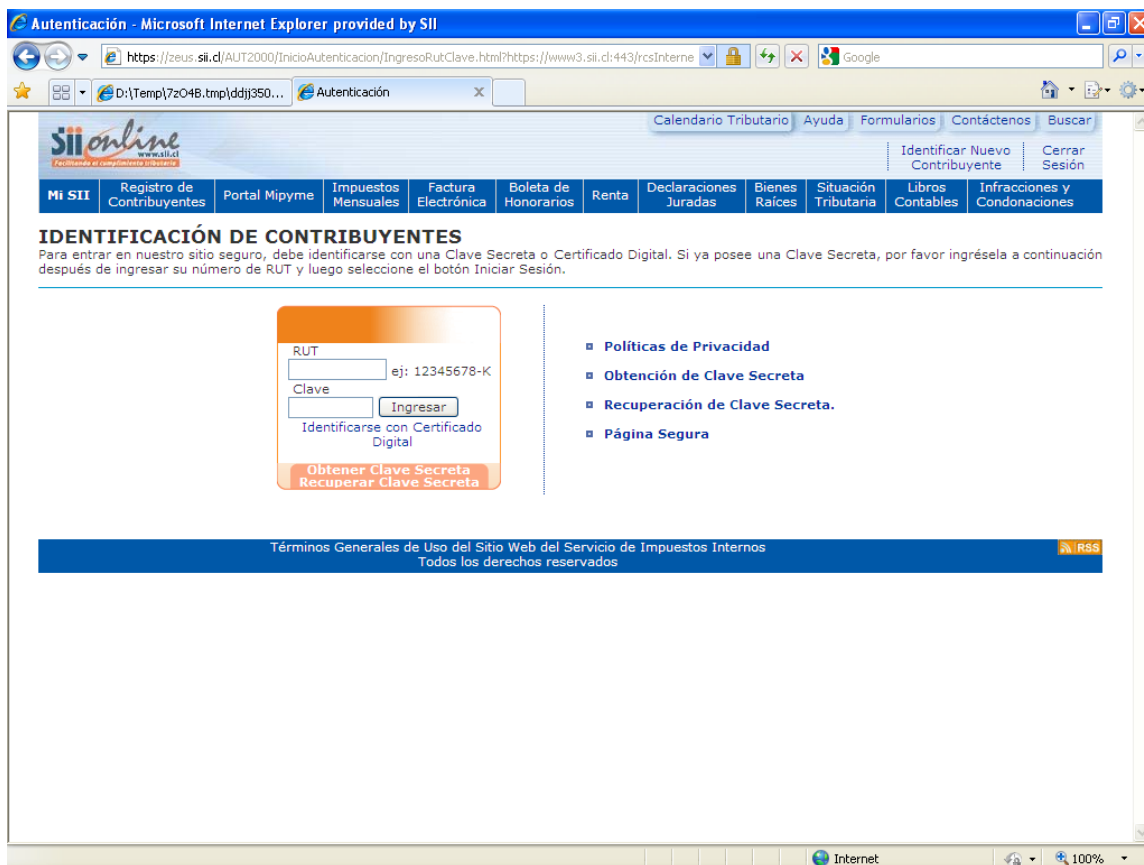
Desde la página de declaraciones juradas presione [Enviar declaraciones juradas](#).

En la siguiente imagen se muestra el lugar indicado resaltado por el rectángulo de color rojo.



Paso 4 Autenticación.

Para acceder debe autenticarse con su Rut y clave secreta o certificado digital. Una vez completados los datos, presione el botón *Ingresar*.

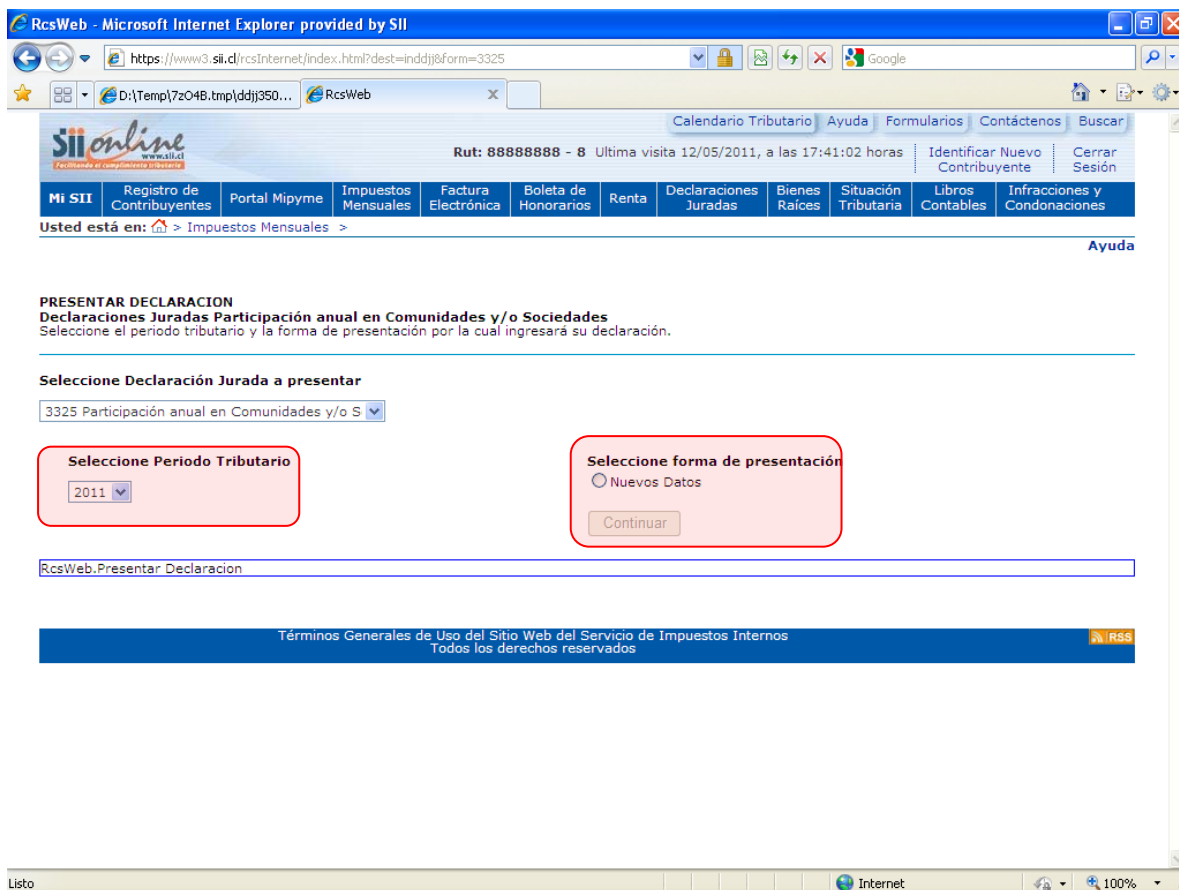


The screenshot shows a web browser window titled "Autenticación - Microsoft Internet Explorer provided by SII". The address bar displays the URL: <https://zeus.sii.cl/AUT2000/InicioAutenticacion/IngresoRutClave.html?https://www3.sii.cl:443/frcsInterne>. The page features the Sii online logo and a navigation menu with links such as "Calendario Tributario", "Ayuda", "Formularios", "Contáctenos", and "Buscar". Below the menu, there are buttons for "Identificar Nuevo Contribuyente" and "Cerrar Sesión". The main content area is titled "IDENTIFICACIÓN DE CONTRIBUYENTES" and includes a sub-header "Para entrar en nuestro sitio seguro, debe identificarse con una Clave Secreta o Certificado Digital. Si ya posee una Clave Secreta, por favor ingresa a continuación después de ingresar su número de RUT y luego seleccione el botón Iniciar Sesión." The authentication form contains fields for "RUT" (with an example "ej: 12345678-K") and "Clave", followed by an "Ingresar" button. Below the form are links for "Identificarse con Certificado Digital", "Obtener Clave Secreta", and "Recuperar Clave Secreta". To the right of the form, there is a list of links: "Políticas de Privacidad", "Obtención de Clave Secreta", "Recuperación de Clave Secreta", and "Página Segura". At the bottom of the page, there is a footer with the text "Términos Generales de Uso del Sitio Web del Servicio de Impuestos Internos" and "Todos los derechos reservados", along with an RSS icon.

Paso 5. Selección de periodo tributario y forma de presentación.

En la página *presentar declaración* seleccione el periodo tributario, a modo de ejemplo: si seleccione el año 2011 corresponde a los ingresos anuales del giro propio y de quienes hayan sido sus relacionados en el año calendario anterior (2010). Luego seleccione *Nuevos Datos* y presione *continuar*.

En la siguiente imagen se muestra el lugar indicado resaltado por el rectángulo de color rojo.



RcsWeb - Microsoft Internet Explorer provided by SII

https://www3.sii.cl/rcsInternet/index.html?dest=inddij&form=3325

Rut: 88888888 - 8 Última visita 12/05/2011, a las 17:41:02 horas

Identificar Nuevo Contribuyente Cerrar Sesión

Calendario Tributario Ayuda Formularios Contáctenos Buscar

Mi SII Registro de Contribuyentes Portal Mipyme Impuestos Mensuales Factura Electrónica Boleta de Honorarios Renta Declaraciones Juradas Bienes Raíces Situación Tributaria Libros Contables Infracciones y Condonaciones

Usted está en: [Inicio](#) > [Impuestos Mensuales](#) >

PRESENTAR DECLARACION
Declaraciones Juradas Participación anual en Comunidades y/o Sociedades
Seleccione el periodo tributario y la forma de presentación por la cual ingresará su declaración.

Seleccione Declaración Jurada a presentar
3325 Participación anual en Comunidades y/o S

Seleccione Periodo Tributario
2011

Seleccione forma de presentación
☐ Nuevos Datos
Continuar

RcsWeb.Presentar Declaracion

Términos Generales de Uso del Sitio Web del Servicio de Impuestos Internos
Todos los derechos reservados

Internet 100%

Página de información general, presione *continuar*.

RcsWeb - Microsoft Internet Explorer provided by SII

https://www3.sii.cl/rcsInternet/index.html?dest=inddj&form=3325

Calendario Tributario Ayuda Formularios Contáctenos Buscar

Rut: 88888888 - 8 Última visita 12/05/2011, a las 17:41:02 horas Identificar Nuevo Contribuyente Cerrar Sesión

Mi SII Registro de Contribuyentes Portal Mipyme Impuestos Mensuales Factura Electrónica Boleta de Honorarios Renta Declaraciones Juradas Bienes Raíces Situación Tributaria Libros Contables Infracciones y Condonaciones

Usted está en: > Impuestos Mensuales >

Ayuda

Presentar Declaración |

INFORMACIÓN DEL CONTRIBUYENTE PARA DECLARAR PERIODO 2011
Declaración Jurada 3325 Participación anual en Comunidades y/o Sociedades
 A continuación se informa la situación de cada uno de los Formularios y Declaraciones Juradas propios del contribuyente relacionados con la Declaración Jurada 3325 Participación anual en Comunidades y/o Sociedades del periodo. Además, se presenta la información proporcionada por terceras personas, como asimismo algunos atributos del contribuyente, ambos relevantes para la declaración.

▼ Información Propia			
Formulario Declaración Jurada	Periodo	Folio	Información Formulario para el Periodo
			Estado Ingresar o Consultar

▼ Información Presentada por Terceros	
Resumen Información de Terceros	
No hay información disponible	

▼ Información de Atributos			
Código	Descripción	Fecha Inicio	Fecha Termino
No hay información disponible			

Continuar

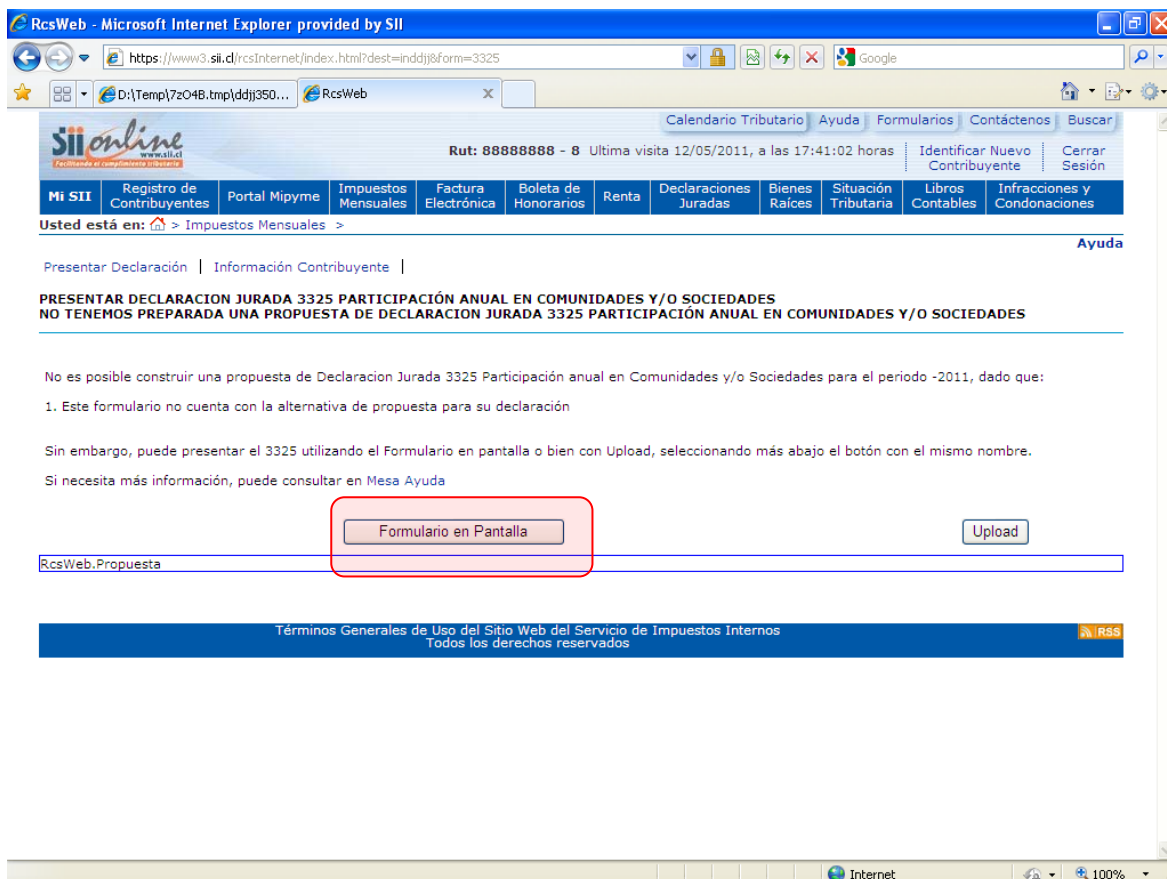
RcsWeb.Info

Términos Generales de Uso del Sitio Web del Servicio de Impuestos Internos
 Todos los derechos reservados

Internet 100%

Paso 6. Selección del medio de presentación.

En la página *presentar declaración jurada 3325* seleccione el medio de presentación, presione el botón *Formulario en Pantalla*.



The screenshot shows the Sii online web application interface. The browser window is titled 'RcsWeb - Microsoft Internet Explorer provided by SII'. The address bar shows the URL 'https://www3.sii.cl/rscInternet/index.html?dest=inddj&form=3325'. The page header includes the Sii online logo, the user's Rut (88888888 - 8), the last visit date (12/05/2011), and a navigation menu with links like 'Calendario Tributario', 'Ayuda', 'Formularios', 'Contáctenos', and 'Buscar'. Below the header is a horizontal menu with various options including 'Mi SII', 'Registro de Contribuyentes', 'Portal Mipyme', 'Impuestos Mensuales', 'Factura Electrónica', 'Boleta de Honorarios', 'Renta', 'Declaraciones Juradas', 'Bienes Raíces', 'Situación Tributaria', 'Libros Contables', and 'Infracciones y Condonaciones'. The main content area displays the title 'PRESENTAR DECLARACION JURADA 3325 PARTICIPACIÓN ANUAL EN COMUNIDADES Y/O SOCIEDADES' and a message stating that no proposal is prepared for the 2011 period. It provides instructions on how to submit the declaration using the 'Formulario en Pantalla' or 'Upload' options. The 'Formulario en Pantalla' button is highlighted with a red box. At the bottom, there is a footer with the text 'Términos Generales de Uso del Sitio Web del Servicio de Impuestos Internos' and 'Todos los derechos reservados'.

Nota: Para obtener información de cómo declarar mediante Upload diríjase a ayudas en el menú de declaraciones juradas.

Paso 7. Llenado de sección 1.

Para el llenado de la sección 1, Ud. se debe posicionar en el recuadro correspondiente a cada código ([700], [701], [702]) y digitar los valores en pesos según se indica en las instrucciones para la confección de la Declaración Jurada, el código [703] es autocalculado y convierte a UTM la suma de los valores [701] y [702].

RcsWeb - Microsoft Internet Explorer provided by SII

https://www3.sii.cl/rcsInternet/index.html?dest=inddj&form=3325

DECLARACION JURADA 3325 PARTICIPACIÓN ANUAL EN COMUNIDADES Y/O SOCIEDADES

15 Periodo Tributario 2011 7 Folio

IDENTIFICACIÓN DEL DECLARANTE

3 Rol único Tributario	1 Apellido Paterno o Razón Social	2 Apellido Materno	5 Nombres
88888888-8	EMPRESA PRUEBAS 8		

Sección 1: RESUMEN DE LA DECLARACIÓN

700 Total Registros Declarados	701 Total Monto Anual Ingresos del Giro Relacionados	702 Monto Anual Ingresos del Giro Propios	703 Monto Anual Ingresos del Giro en UTM
0	0		

Sección 2: DETALLE DE LAS INVERSIONES o PARTICIPACIONES

N°	RUT Relacionado [21]	RUT Relacionador Directo [22]	Tipo Relación Según Art. 20 N°1 [23]	Monto Anual Ingresos del Giro Propio y/o Relacionados[24]
1	-	-	-	
2	-	-	-	
3	-	-	-	
4	-	-	-	
5	-	-	-	

Consultando página: 1 de 1 N° de Registros: 0 1

Ingreso/Modificación de detalle

[21]	[22]	[23]	[24]
-	-	-	

Listo Internet 100%

Paso 8. Llenado de sección 2.

Para realizar cualquier operación en la sección 2 se debe utilizar solo el recuadro ubicado en la parte inferior denominado **"Ingreso/Modificación de detalle"**.

A continuación se detalla los pasos necesarios para realizar ingreso y modificación en los datos de la sección 2.

8.1 Ingresar registros

- Para el llenado de la sección 2, Ud. se debe posicionar en el recuadro enmarcado de color azul en la página web. Una vez posicionado en los códigos ingreso los valores para cada código.

En la siguiente imagen se muestra el lugar indicado resaltado por el rectángulo de color rojo.

The screenshot shows the Sii online F3325 form in a Microsoft Internet Explorer browser. The form is divided into several sections:

- IDENTIFICACIÓN DEL DECLARANTE:** Includes fields for Rol Único Tributario (3), Apellido Paterno o Razón Social (1), Apellido Materno (2), and Nombres (5).
- Sección 1: RESUMEN DE LA DECLARACIÓN:** Includes fields for Total Registros Declarados (700), Total Monto Anual Ingresos del Giro Relacionados (701), Monto Anual Ingresos del Giro Propios (702), and Monto Anual Ingresos del Giro en UTM (703).
- Sección 2: DETALLE DE LAS INVERSIONES o PARTICIPACIONES:** A table with columns for N°, RUT Relacionado [21], RUT Relacionador Directo [22], Tipo Relación Según Art. 20 N°1 [23], and Monto Anual Ingresos del Giro Propio y/o Relacionados [24].
- Ingreso/Modificación de detalle:** A section at the bottom, highlighted with a red rectangle, containing a table with columns [21], [22], [23], and [24]. Below this table are buttons for 'Modificar' and 'Agregar'.

At the bottom of the form, there are buttons for 'Validar/Enviar', 'Limpiar', 'Guardar Datos', and 'Volver'. The status bar at the bottom indicates 'Listo' and 'Internet'.

- Una vez que Ud. ha llenado los datos, debe presionar el botón *agregar*. Los datos ingresados se reflejarán ahora en la sección 2. Las filas se irán registrando en la sección 2 en el orden correlativo al cual son ingresados.

En la siguiente imagen se muestra el lugar indicado resaltado por el rectángulo de color rojo.

RcsWeb - Microsoft Internet Explorer provided by SII

https://www3.sii.cl/rcsInternet/index.html?dest=inddj&form=3325

D:\Temp\7zO4B.tmp\ddjj350... RcsWeb

Sección 1: RESUMEN DE LA DECLARACIÓN			
700	Total Registros Declarados	701	Total Monto Anual Ingresos del Giro Relacionados
2		10.000	
702	Monto Anual Ingresos del Giro Propios	703	Monto Anual Ingresos del Giro en UTM
10.000		0,8	

Sección 2: DETALLE DE LAS INVERSIONES o PARTICIPACIONES					
N°	RUT Relacionado [21]	RUT Relacionador Directo [22]	Tipo Relación Según Art. 20 N°1 [23]	Monto Anual Ingresos del Giro Propio y/o Relacionados[24]	
1	-	-	-		
2	-	-	-		
3	-	-	-		
4	-	-	-		
5	-	-	-		

Consultando página: 1 de 1 N° de Registros: 0 1

Ingreso/Modificación de detalle

[21]	[22]	[23]	[24]
88888888	- 8	88888888 - 8	1 10.000

Modificar Agregar

Validar/Enviar Limpiar Guardar Datos Volver

RcsWeb.DeclaracionJurada

Términos Generales de Uso del Sitio Web del Servicio de Impuestos Internos
Todos los derechos reservados

Internet 100%

Nota: Recuerde que el primer registro corresponde a los ingresos propios, por lo tanto debe: declarar su Rut en el código [21] y [22]; tipo de relación 1 en el código [23] y el monto del total de sus ingresos del giro en el código [24]. En las siguientes filas podrá informar a sus relacionados.

- c) Una vez que Ud. ha presionado *agregar*, se copia los datos ingresados en la sección 2 tal como se muestra en la imagen resaltado en el recuadro amarillo. A partir de este momento Ud. puede ingresar una nueva fila en la sección 2 del mismo modo como ingreso la primera.

RcsWeb - Microsoft Internet Explorer provided by SII

https://www3.sii.cl/rcsInternet/index.html?dest=inddj&form=3325

D:\Temp\7zO4B.tmp\ddjj350...

RcsWeb

Sección 1: RESUMEN DE LA DECLARACIÓN

700	Total Registros Declarados	701	Total Monto Anual Ingresos del Giro Relacionados	702	Monto Anual Ingresos del Giro Propios	703	Monto Anual Ingresos del Giro en UTM
2		20.000		10.000		0,8	

Sección 2: DETALLE DE LAS INVERSIONES o PARTICIPACIONES

N°	RUT Relacionado [21]	RUT Relacionador Directo [22]	Tipo Relación Según Art. 20 N°1 [23]	Monto Anual Ingresos del Giro Propio y/o Relacionados [24]
1	88.888.888	88.888.888	1	10.000
2				
3				
4				
5				

Consultando página: 1 de 1 N° de Registros: 1

Ingreso/Modificación de detalle

[21]	[22]	[23]	[24]

Modificar Agregar

Validar/Enviar Limpiar Guardar Datos Volver

RcsWeb.DeclaracionJurada

Términos Generales de Uso del Sitio Web del Servicio de Impuestos Internos
Todos los derechos reservados

Internet 100%

d) Para agregar un nuevo registro procede de igual forma como en los puntos a) y b).

En la siguiente imagen se muestra el lugar indicado resaltado por el rectángulo de color rojo.

RcsWeb - Microsoft Internet Explorer provided by SII

https://www3.sii.cl/rcsInternet/index.html?dest=inddij&form=3325

D:\Temp\7z048.tmp\ddij350... RcsWeb

IDENTIFICACION DEL DECLARANTE

3 Rol Único Tributario	1 Apellido Paterno o Razón Social	2 Apellido Materno	5 Nombres
88888888-8	EMPRESA PRUEBAS 8		

Sección 1: RESUMEN DE LA DECLARACIÓN

700 Total Registros Declarados	701 Total Monto Anual Ingresos del Giro Relacionados	702 Monto Anual Ingresos del Giro Propios	703 Monto Anual Ingresos del Giro en UTM
0	0	0	

Sección 2: DETALLE DE LAS INVERSIONES o PARTICIPACIONES

N°	RUT Relacionado [21]	RUT Relacionador Directo [22]	Tipo Relación Según Art. 20 N°1 [23]	Monto Anual Ingresos del Giro Propio y/o Relacionados [24]
1	88.888.888	88.888.888	1	10.000
2	-	-	-	
3	-	-	-	
4	-	-	-	
5	-	-	-	

Consultando página: 1 de 1 N° de Registros: 1

Ingreso/Modificación de detalle

[21]	[22]	[23]	[24]
23333333	88888888	4	20000

Modificar Agregar

Validar/Enviar Limpiar Guardar Datos Volver

Internet 100%

- e) De esta forma se pueden seguir registrando mas filas en la aplicación, repitiendo los siempre los pasos a) y b).

RcsWeb - Microsoft Internet Explorer provided by SII

https://www3.sii.cl/rscsInternet/index.html?dest=inddj350&form=3325

15 Periodo Tributario 2011 7 Folio

IDENTIFICACIÓN DEL DECLARANTE

3 Rol Único Tributario	1 Apellido Paterno o Razón Social	2 Apellido Materno	5 Nombres
88888888-8	EMPRESA PRUEBAS 8		

Sección 1: RESUMEN DE LA DECLARACIÓN

700 Total Registros Declarados	701 Total Monto Anual Ingresos del Giro Relacionados	702 Monto Anual Ingresos del Giro Propios	703 Monto Anual Ingresos del Giro en UTM
2	20.000	10.000	0,8

Sección 2: DETALLE DE LAS INVERSIONES o PARTICIPACIONES

Nº	RUT Relacionado [21]	RUT Relacionador Directo [22]	Tipo Relación Según Art. 20 N°1 [23]	Monto Anual Ingresos del Giro Propio y/o Relacionados[24]
1	88.888.888	88.888.888	1	10.000
2	23.333.333	88.888.888	4	20.000
3				
4				
5				

Consultando página: 1 de 1 Nº de Registros: 2 1

Ingreso/Modificación de detalle

[21]	[22]	[23]	[24]

Modificar Agregar

Validar/Enviar Limpiar Guardar Datos Volver

Internet 90%

8.2 Modificar registros

- a) Para modificar la sección 2, Ud. debe seleccionar la fila que quiere modificar, y presionar.
Para el ejemplo, se selecciona la fila 2 de la sección 2.

En la siguiente imagen se muestra el lugar indicado resaltado por el rectángulo de color rojo.

The screenshot shows the Sii online F3325 form. Section 1: RESUMEN DE LA DECLARACIÓN is visible at the top. Section 2: DETALLE DE LAS INVERSIONES o PARTICIPACIONES is the main focus. It contains a table with 5 rows. Row 2 is highlighted with a red rectangle. Below the table, there is a section for 'Ingreso/Modificación de detalle' with a table for entering details. The bottom of the form has buttons for 'Modificar', 'Agregar', 'Validar/Enviar', 'Limpiar', 'Guardar Datos', and 'Volver'.

N°	RUT Relacionado [21]	RUT Relacionador Directo [22]	Tipo Relación Según Art. 20 N° 1 [23]	Monto Anual Ingresos del Giro Propio y/o Relacionados [24]
1	88.888.888	88.888.888	1	10.000
2	23.333.333	88.888.888	4	20.000
3				
4				
5				

Al presionar dicha fila se cargan los valores en *Ingreso/Modificación de detalle*.
En la siguiente imagen se muestra el lugar indicado resaltado por el rectángulo de color rojo.

This screenshot shows the same Sii online F3325 form, but with the 'Ingreso/Modificación de detalle' section expanded. The table in this section has 4 columns: [21], [22], [23], and [24]. Row 2 is highlighted with a red rectangle. The bottom of the form has buttons for 'Modificar', 'Agregar', 'Validar/Enviar', 'Limpiar', 'Guardar Datos', and 'Volver'.

[21]	[22]	[23]	[24]
23333333	6 88888888	8 4	20.000

- b) Una vez seleccionada la fila, puede proceder a editar los valores de los códigos en *Ingreso/Modificación de detalle*. En la imagen adjunta, se modifica el Rut Relacionado [21], cabe destacar, que se puede modificar cualquiera de los códigos ahí detallados ([21], [22], [23], [24]).

En la siguiente imagen se muestra el lugar indicado resaltado por el rectángulo de color rojo.

RcsWeb - Microsoft Internet Explorer provided by SII

https://www3.sii.cl/rcsInternet/index.html?dest=ciddij&form=3325

RcsWeb

Sección 1: RESUMEN DE LA DECLARACIÓN

700	Total Registros Declarados	701	Total Monto Anual Ingresos del Giro Relacionados	702	Monto Anual Ingresos del Giro Propios	703	Monto Anual Ingresos del Giro en UTM
2		20.000		10.000		0,8	

Sección 2: DETALLE DE LAS INVERSIONES o PARTICIPACIONES

N°	RUT Relacionado [21]	RUT Relacionador Directo [22]	Tipo Relación Según Art. 20 N° 1 [23]	Monto Anual Ingresos del Giro Propio y/o Relacionados [24]
1	88.888.888	88.888.888	1	10.000
2	23.333.333	88.888.888	4	20.000
3				
4				
5				

Consultando página: 1 de 1 N° de Registros: 2

Ingreso/Modificación de detalle

[21]	[22]	[23]	[24]
15331006	88888888	4	20.000

Modificar Agregar

Validar/Enviar Limpiar Guardar Datos Volver

Listo Internet 110%

- c) Cuando los cambios en el recuadro *Ingreso/Modificación de detalle*. Presione el botón *Modificar* y los cambios se reflejarán en la sección 2.

En la siguiente imagen se muestra el lugar indicado resaltado por el rectángulo de color rojo.

Sección 1: RESUMEN DE LA DECLARACIÓN

700 Total Registros Declarados	701 Total Monto Anual Ingresos del Giro Relacionados	702 Monto Anual Ingresos del Giro Propios	703 Monto Anual Ingresos del Giro en UTM
2	20.000	10.000	0,8

Sección 2: DETALLE DE LAS INVERSIONES o PARTICIPACIONES

N°	RUT Relacionado [21]	RUT Relacionador Directo [22]	Tipo Relación Según Art. 20 N° [23]	Monto Anual Ingresos del Giro Propio y/o Relacionados [24]
1	88.888.888	88.888.888	1	10.000
2	23.333.333	88.888.888	4	20.000
3	-	-	-	-
4	-	-	-	-
5	-	-	-	-

Consultando página: 1 de 1 N° de Registros: 2

Ingreso/Modificación de detalle

[21]	[22]	[23]	[24]
15331006	88888888	4	20.000

Modificar Agregar Validar/Enviar Limpiar Guardar Datos Volver

A continuación se muestran los cambios reflejados en la fila 2, destacados en el recuadro de color rojo.

Sección 1: RESUMEN DE LA DECLARACIÓN

700 Total Registros Declarados	701 Total Monto Anual Ingresos del Giro Relacionados	702 Monto Anual Ingresos del Giro Propios	703 Monto Anual Ingresos del Giro en UTM
2	20.000	10.000	0,8

Sección 2: DETALLE DE LAS INVERSIONES o PARTICIPACIONES

N°	RUT Relacionado [21]	RUT Relacionador Directo [22]	Tipo Relación Según Art. 20 N° [23]	Monto Anual Ingresos del Giro Propio y/o Relacionados [24]
1	88.888.888	88.888.888	1	10.000
2	15.331.006	88.888.888	4	20.000
3	-	-	-	-
4	-	-	-	-
5	-	-	-	-

Consultando página: 1 de 1 N° de Registros: 2

Ingreso/Modificación de detalle

[21]	[22]	[23]	[24]
-	-	-	-

Modificar Agregar Validar/Enviar Limpiar Guardar Datos Volver

Nota:

- Puede repetir cuantas veces sea necesario la modificación.
- En el caso de una declaración vigente (enviada y aceptada) debe ingresar mediante la opción rectificar.

8.3 Eliminar registros

- a) Para eliminar un registro debe presionar el botón “ - ” ubicado en la primera columna de la sección 2. En el ejemplo se eliminará la fila 2.

Sección 1: RESUMEN DE LA DECLARACIÓN

700	Total Registros Declarados	701	Total Monto Anual Ingresos del Giro Relacionados	702	Monto Anual Ingresos del Giro Propios	703	Monto Anual Ingresos del Giro en UTM
2	20.000		10.000		0,8		

Sección 2: DETALLE DE LAS INVERSIONES o PARTICIPACIONES

-	N°	RUT Relacionado [21]	RUT Relacionador Directo [22]	Tipo Relación Según Art. 20 N° 1 [23]	Monto Anual Ingresos del Giro Propio y/o Relacionados [24]
-	1	88.888.888	88.888.888	8 1	10.000
-	2	15.331.006	88.888.888	8 4	20.000
-	3	-	-	-	-
-	4	-	-	-	-
-	5	-	-	-	-

Consultando página: 1 de 1 N° de Registros: 2

Ingreso/Modificación de detalle

[21]	[22]	[23]	[24]
-	-	-	-

Modificar Agregar Validar/Enviar Limpiar Guardar Datos Volver

Luego presione el botón *aceptar* posteriormente la fila será eliminada

Sección 1: RESUMEN DE LA DECLARACIÓN

700	Total Registros Declarados	701	Total Monto Anual Ingresos del Giro Relacionados	702	Monto Anual Ingresos del Giro Propios	703	Monto Anual Ingresos del Giro en UTM
2	20.000		10.000		0,8		

Sección 2: DETALLE DE LAS INVERSIONES o PARTICIPACIONES

-	N°	RUT Relacionado [21]	RUT Relacionador Directo [22]	Tipo Relación Según Art. 20 N° 1 [23]	Monto Anual Ingresos del Giro Propio y/o Relacionados [24]
-	1	88.888.888	88.888.888	8 1	10.000
-	2	15.331.006	88.888.888	8 4	20.000
-	3	-	-	-	-
-	4	-	-	-	-
-	5	-	-	-	-

Consultando página: 1 de 1 N° de Registros: 2

Ingreso/Modificación de detalle

[21]	[22]	[23]	[24]
-	-	-	-

Modificar Agregar Validar/Enviar Limpiar Guardar Datos Volver

Mensaje de página web

Esta seguro que desea eliminar el registro?

Aceptar Cancelar

b) Una vez eliminada la fila, se muestra como en la imagen adjunta.

RcsWeb - Microsoft Internet Explorer provided by SII

https://www3.sii.cl/rcsInternet/index.html?dest=ciddj&form=3325

RcsWeb

Sección 1: RESUMEN DE LA DECLARACIÓN

700	Total Registros Declarados	701	Total Monto Anual Ingresos del Giro Relacionados	702	Monto Anual Ingresos del Giro Propios	703	Monto Anual Ingresos del Giro en UTM
2		20.000		10.000		0,8	

Sección 2: DETALLE DE LAS INVERSIONES o PARTICIPACIONES

N°	RUT Relacionado [21]	RUT Relacionador Directo [22]	Tipo Relación Según Art. 20 N° 1 [23]	Monto Anual Ingresos del Giro Propio y/o Relacionados [24]
1	88.888.888	88.888.888	1	10.000
2	35.331.006	88.888.888	4	20.000
3				
4				
5				

Consultando página: 1 de 1 N° de Registros: 2

Ingreso/Modificación de detalle

[21]	[22]	[23]	[24]

Modificar Agregar

Validar/Enviar Limpiar Guardar Datos Volver

Listo Internet 110%

Nota: Si desea ingresar un nuevo registro se insertará en la fila 3, la fila que Ud. borro quedará visible y tarjada, pero no se contabilizará en la sección 2.

Paso 9. Validación y envío de la declaración.

- a) Una vez finalizado el llenado de la sección 1 y 2; se debe validar y enviar la declaración, para esto debe presionar el botón *Validar /Enviar*.

En la siguiente imagen se muestra el lugar indicado resaltado por el rectángulo de color rojo.

RcsWeb - Microsoft Internet Explorer provided by SII

https://www3.sii.cl/rcsInternet/index.html?dest=inddj&form=3325

D:\Temp\7z04B.tmp\ddj350... RcsWeb

15 Periodo Tributario 2011 7 Folio

IDENTIFICACIÓN DEL DECLARANTE

3 Rol Único Tributario	1 Apellido Paterno o Razón Social	2 Apellido Materno	5 Nombres
88888888-8	EMPRESA PRUEBAS 8		

Sección 1: RESUMEN DE LA DECLARACIÓN

700 Total Registros Declarados	701 Total Monto Anual Ingresos del Giro Relacionados	702 Monto Anual Ingresos del Giro Propios	703 Monto Anual Ingresos del Giro en UTM
2	20.000	10.000	0.8

Sección 2: DETALLE DE LAS INVERSIONES o PARTICIPACIONES

Nº	RUT Relacionado [21]	RUT Relacionador Directo [22]	Tipo Relación Según Art. 20 N°1 [23]	Monto Anual Ingresos del Giro Propio y/o Relacionados[24]
1	88.888.888	88.888.888	1	10.000
2	23.333.333	88.888.888	4	20.000
3	-	-	-	-
4	-	-	-	-
5	-	-	-	-

Consultando página: 1 de 1 N° de Registros: 2 1

Ingreso/Modificación de detalle

[21]	[22]	[23]	[24]
	-	-	

Modificar Agregar

Validar/Enviar Limpiar Guardar Datos Volver

Listo Internet 90%

- b) En el caso que la declaración **no registre errores** se le presentara una pantalla emergente de confirmación, en la cual deberá presionar el botón *aceptar* para enviar la declaración y el botón *cancelar* si desea volver a la declaración y realizar modificaciones.

En la siguiente imagen se muestra el lugar indicado resaltado por el rectángulo de color rojo.

The screenshot shows the Sii online F3325 declaration form. The browser window is titled 'RcsWeb - Microsoft Internet Explorer provided by SII'. The address bar shows the URL: <https://www3.sii.cl/rscInternet/index.html?dest=inddj&form=3325>. The form is divided into several sections:

- IDENTIFICACIÓN DEL DECLARANTE:** Includes fields for Rol Único Tributario (88888888-8), Apellido Paterno o Razón Social (EMPRESA PRUEBAS 8), Apellido Materno, and Nombres.
- Sección 1: RESUMEN DE LA DECLARACIÓN:** A table with 4 columns: Total Registros Declarados (2), Total Monto Anual Ingresos del Giro Relacionados (20.000), Monto Anual Ingresos del Giro Propios (10.000), and Monto Anual Ingresos del Giro en UTM (0,8).
- Sección 2: DETALLE DE LAS INVERSIONES o PARTICIPACIONES:** A table with 5 columns: N°, RUT Relacionado [21], RUT Relat [22], Monto Anual Ingresos del Giro Propio y/o, and Monto Anual Ingresos del Giro en UTM. It lists two entries with RUTs 88.888.888 and 23.333.333.
- Confirmar:** A modal dialog box with the text: 'La Declaración Jurada 3325 Participación anual en Comunidades y/o Sociedades no tiene errores lógicos ni aritméticos, por lo cual se encuentra en condiciones de ser enviado al SII. Para enviar la declaración seleccione el botón Aceptar, si desea agregar y/o corregir datos seleccione el botón Cancelar.' It has two buttons: 'Aceptar' and 'Cancelar'. A red rectangle highlights the 'Aceptar' button.
- Ingreso/Modificación de detalle:** A table with 4 columns: [21], [22], [23], and [24]. It is currently empty.
- Buttons:** At the bottom, there are buttons for 'Modificar', 'Agregar', 'Validar/Enviar', 'Limpiar', 'Guardar Datos', and 'Volver'.

- c) En el caso que la declaración **registre errores** se le presentara una pantalla emergente, en la cual se le indicará como identificar los errores y las opciones que ofrece cada botón (*aceptar y cancelar*).

The screenshot shows the Sii online F3325 declaration form in a Microsoft Internet Explorer browser. The form is divided into two main sections: 'Sección 1: RESUMEN DE LA DECLARACIÓN' and 'Sección 2: DETALLE DE LAS INVERSIONES o PARTICIPACIONES'.

Sección 1: RESUMEN DE LA DECLARACIÓN

700	Total Registros Declarados	701	Total Monto Anual Ingresos del Giro Relacionados	702	Monto Anual Ingresos del Giro Propios	703	Monto Anual Ingresos del Giro en UTM
2	20.000			10.000		0,8	

Sección 2: DETALLE DE LAS INVERSIONES o PARTICIPACIONES

N°	RUT Relacionado [21]	RUT Relacionador Directo [22]	Tipo Relación Según Art. 20° [23]	Monto Anual Ingresos del Giro Propio y/o Relacionados[24]
1	88.888.888	88.888.888	1	10.000
2	23.333.333	15.331.006	4	20.000
3				
4				
5				

A confirmation dialog box titled 'Confirmar' is displayed over the form. The text in the dialog reads:

Confirmar

La Declaración Jurada 3325 Participación anual en Comunidades y/o Sociedades presenta errores en alguno de los códigos ingresados.

Los códigos involucrados en los errores se indicarán en el formulario, con un color rojo en las celdas. Además, si posiciona el cursor en dicha celda se desplegará una ayuda para solucionar dicho error.

Si desea volver al formulario para corregir los errores presione Aceptar.

Si desea consultar el detalle y orientación de todos los errores presione Cancelar donde podrá imprimirlos. Posteriormente podrá volver al formulario a resolverlos.

Buttons: Aceptar, Cancelar

Below the dialog, the form shows the 'Ingreso/Modificación de detalle' section with fields for [21] and [22]. At the bottom, there are buttons for 'Modificar', 'Validar/Enviar', 'Limpiar', 'Agregar', 'Guardar Datos', and 'Volver'. The footer includes 'RcsWeb:DeclaracionJurada' and 'Términos Generales de Uso del Sitio Web del Servicio de Impuestos Internos'.

Nota: Necesariamente para enviar la declaración, deberá corregir los errores que se le alertan.

Paso 10. Finalización del envío.

Una vez que se acepta el envío sin errores (descrito en Paso 9.a), la siguiente y ultima pantalla es la que se muestra en la siguiente imagen, en la cual se ofrece la posibilidad de consultar la declaración mediante el botón *Consultar Estado*.

